

HINWEIS: Bei der Neuen Version ab SN 230324 ist keine Treiberinstallation notwendig, da der Datenlogger als externes Laufwerk erkannt und mit Systemtreibern automatisch installiert wird.
Daten können jedoch nur über die Tarkvara ausgewertet werden!

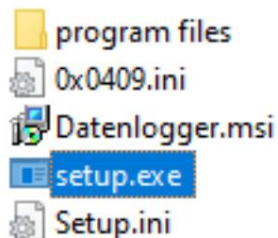
MÄRKUS: SN 230324 uue versiooni puhul pole draiveri installimine vajalik, kuna andmesalvestaja tuvastatakse välise draivina ja installitakse automaatselt koos süsteemidraiveritega.
Andmeid saab aga hinnata ainult tarkvara kaudu.

MÄRKUS: Avec la nouvelle version à partir du SN 230324, aucune installé de pilote n'est nécessaire car l'enregistreur de données est reconnu comme un lecteur externe et est automatiquement installé avec les pilotes system. Cependant, les données ne peuvent être évaluées que via le logiciel.

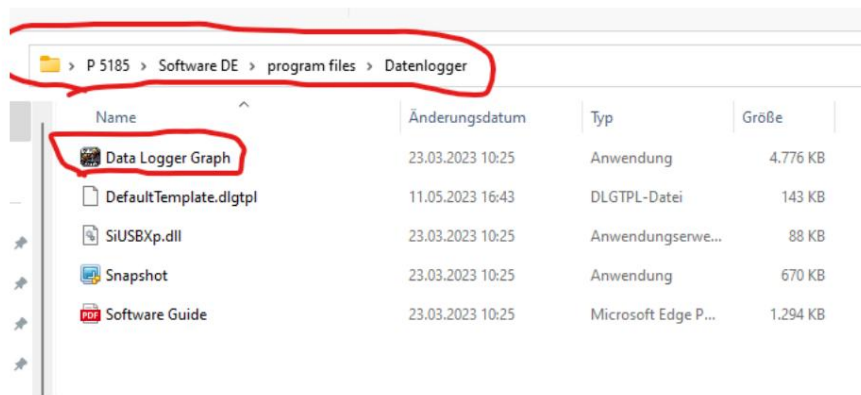
Tarkvara installimine DE:

Um den Datenlogger in Betrieb zu nehmen, ist zuerst der Inhalt der beiliegenden CD auf Ihren PC zu kopieren. Alternativ können Sie diese von unserer Webseite herunterladen https://www.peaktech.de/media/d2/16/a4/1684836681/PeakTech_5185-5187_Software%20ab%20SN%20230324.zip Der Software DE-Ordner entsprechend für die Deutsch Version. Nicht benötigte Sprachen brauchen nicht kopiert werden.

Führen Sie im Software DE-Ordner einen Doppelklick der Datei „Setup.exe“ aus und folgen Sie den Anweisungen des Setups.



Avage Daten-Logger ja öffnen Sie den Ordner Software DE >programmifailid > Unterordner Datenlogger. Wählen Sie dort die Datei Logger Graph.exe aus. Nun öffnet sich die tarkvara des Datenloggers.



Hinweis:

Das Gerät kann nur in Verbindung mit der Software genutzt werden.

Tarkvara installimine ET:

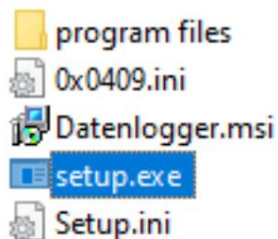
Esmalt laadige alla praegune tarkvara

https://www.peaktech.de/media/d2/16/a4/1684836681/PeakTech_5185-5187_Software%20ab%20SN%20230324.zip

Andmesalvestaja tööle panemiseks peate esmalt kaasasoleva CD sisu arvutisse kopeerima.

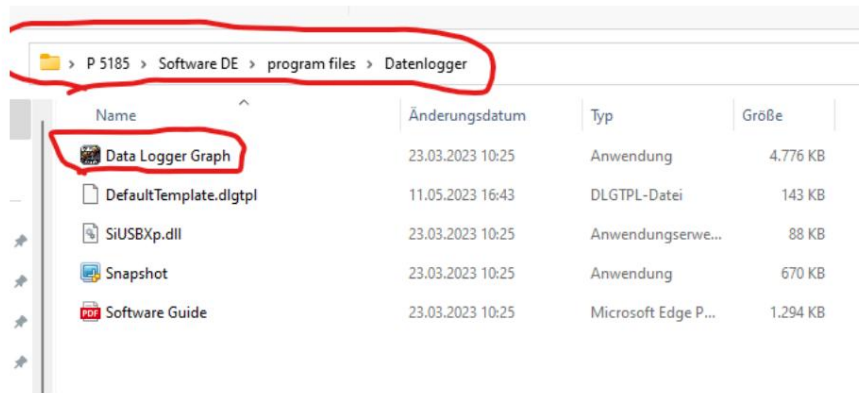
Tarkvara EN kaust vastab ingliskeelsele versioonile. Keeli, mida ei nõuta, ei ole vaja kopeerida.

Topeltklõpsake tarkvara EN kaustas failil "Setup.exe" ja järgige häälestusjuhiseid.



Ühendage andmesalvestaja ja avage kaust Tarkvara ET >programmifailid > alamkausta andmete logija.

Valige seal fail "Data Logger Graph.exe". Andmesalvestaja tarkvara avaneb nüüd.



Märkus:

Seadet saab kasutada ainult koos tarkvaraga.

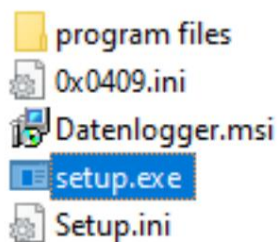
Logistiline installimine FR:

Téléchargez d'abord le logiciel actuel

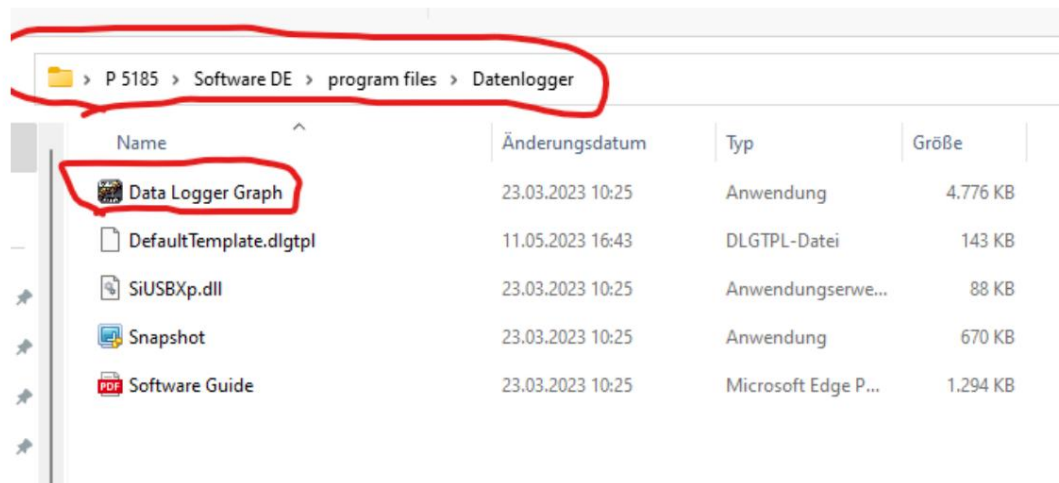
https://www.peaktech.de/media/d2/16/a4/1684836681/PeakTech_5185-5187_Software%20ab%20SN%20230324.zip

Pour mettre l'enregistreur de données en service, vous devez d'abord copier le contenu du CD fourni sur votre PC. Le dossier Software EN vastavad inglise versioonile. Les langues qui ne sont pas requises n'ont pas besoin d'être copiées.

Toimetklõpsake failil "Setup.exe" ja ET-tarkvara toimikule ja installimisjuhiste.



Andmete registreerija ja toimiku registreerimine Tarkvara FR > programmifailid > toimiku andmesalvestaja. Valige faili "Data Logger Graph.exe" ici. Le logiciel de l'enregistreur de données va maintenant s'ouvrir.



Avis:

L'appareil ne peut être utilisé qu'en liaison avec le logiciel.